

# คู่มือการจองห้องและพื้นที่การเรียนรู้ สำนักการเรียนรู้ตลอดชีวิตพระจอมเกล้าเจ้าคุณทหารลาดกระบัง สจล.

## 1. เงื่อนไขการจอง

- + วันและเวลาให้บริการ วันจันทร์ – วันศุกร์ เวลา 08.30–16.30 น.
- + ปิดบริการ วันเสาร์ – วันอาทิตย์ และวันหยุดนักขัตฤกษ์
- + วัน-เวลาเปิดบริการ ติดตามจากประกาศของสำนักฯ  
(เปลี่ยนแปลงได้ตามความเหมาะสม/ เปิดภาคการศึกษา/ ปิดภาคการศึกษา)

## + การขอใช้บริการ

1. ติดต่อขอใช้บริการด้วยตนเองหรือทางโทรศัพท์ ล่วงหน้าอย่างน้อย 1 วันทำการ
  - โทร. 02-329-8000 ต่อ 5087-5089
2. โปรแกรมจองหน้าเว็บไซต์สำนักฯ ล่วงหน้าอย่างน้อย 3 วันทำการ
  - <http://www.lib.kmitl.ac.th/Dashboards/#module=booking-dashboard>
3. ขอใช้บริการผ่านระบบสำนักงานอิเล็กทรอนิกส์ e-Office ล่วงหน้าอย่างน้อย 3 วันทำการ
  - <https://eoffice.kmitl.ac.th/>
4. ยกเลิกการจองและต้องแจ้งล่วงหน้าก่อนถึงวันใช้งาน อย่างน้อย 3 วันทำการ
5. ห้องสัมมนา (Study Room) จองผ่าน Application โดยดาวนโหลด KMITL UApp.

## + จุดประสงค์การขอใช้บริการ

1. การเรียนการสอน
2. การทำกิจกรรมของสถาบัน
3. ประชุม
4. อบรม
5. สัมมนา
6. ทิวหนังสือ/เรียนออนไลน์

## + กรณีไม่อนุมัติการจอง เนื่องจากเหตุผล ดังนี้

- ปิดบริการ หรือ วันหยุดนักขัตฤกษ์ / วันหยุดพิเศษ
- ห้องที่จองไม่ว่าง
- กรอกข้อมูลไม่ถูกต้อง ไม่สมบูรณ์ และไม่สามารถติดต่อผู้จองได้
- ตรวจเช็คผลการอนุมัติจาก "ปฏิทินการจอง" หรือ Login เข้าระบบ ใช้ค "รายการจองของฉัน"

## + ผู้มีสิทธิ์จองห้อง

- นักศึกษา เพื่อจัดกิจกรรมต่างๆ (จองนอกเวลาราชการ มีค่าใช้จ่าย ได้แก่ OT จนท. ดูแล)
- อาจารย์และบุคลากรของสถาบัน (จองนอกเวลาราชการ มีค่าใช้จ่าย ได้แก่ OT จนท. ดูแล)
- ส่วนงานภายในของสถาบันฯ (จองนอกเวลาราชการ มีค่าใช้จ่าย ได้แก่ OT จนท. ดูแล)
- บุคคลภายนอก (มีค่าบริการ ได้แก่ ค่าบำรุงห้อง ค่าจนท. ดูแล เป็นต้น) กรุณาติดต่อสอบถามก่อนขอใช้บริการ

## 2. ข้อมูลห้องที่มีให้บริการ

### ➤ ห้องสัมมนา (STUDY ROOM) อาคาร A

#### ○ ชั้น 1 [ผู้มีสิทธิ์จอง ได้แก่ นักศึกษา อาจารย์และบุคลากรของสถาบัน]

##### 1. ห้องสัมมนา A101 – A104 (STUDY ROOM A101 – A104)

- ✚ สถานที่ บริเวณด้านหน้าเคาน์เตอร์ Information
- ✚ รองรับได้ 8 คน/ห้อง
- ✚ อุปกรณ์และสิ่งอำนวยความสะดวก ได้แก่ Smart TV, ไวท์บอร์ด, WIFI
- ✚ จองผ่าน KMITL UApp.



##### 2. ห้องสัมมนา A105 – A106 (STUDY ROOM A105 – A106)

- ✚ สถานที่ ห้อง Co-working Space
- ✚ รองรับได้ 8 คน/ห้อง
- ✚ อุปกรณ์และสิ่งอำนวยความสะดวก ได้แก่ ไวท์บอร์ดกระจก, Smart TV, WIFI
- ✚ จองผ่าน KMITL UApp.



##### 3. ห้องสัมมนา A201-A205 (STUDY ROOM A201 – A205)

- ✚ สถานที่ ชั้น 2 อาคาร A
- ✚ รองรับได้ 8 คน/ห้อง
- ✚ อุปกรณ์และสิ่งอำนวยความสะดวก ได้แก่ โปรเจคเตอร์, ไวท์บอร์ด, WIFI
- ✚ จองผ่าน KMITL UApp.



#### 4. ห้องสัมมนา B101- B102 (STUDY ROOM B101 - B102)

- + สถานที่ ชั้น 1 อาคาร B
- + รองรับได้ 8 คน/ห้อง
- + อุปกรณ์และสิ่งอำนวยความสะดวก ได้แก่ Smart TV, WIFI
- + จองผ่าน **KMITL UApp**.



# STUDY ROOM

## เงื่อนไขการจองห้องสัมมนา

- 1 คน : 1 สิทธิ์ : ครั้งละ 1 ชม. จองได้ 3 ครั้งต่อวัน
- เข้าใช้บริการตามช่วงเวลาที่จอง
- จองแล้วไม่มาภายใน 15 นาที ตัดสิทธิ์การใช้งานช่วงเวลานั้น
- ยกเลิกการจองก่อนถึงเวลาได้ด้วยตนเอง
- กรณีห้องว่าง/ไม่มีผู้ใช้ กรุณาติดต่อเจ้าหน้าที่
- สอบถามเพิ่มเติม @Line

จองห้อง โหลดเลย

**KMITL UApp**



สถาบันเทคโนโลยี  
พระจอมเกล้า  
เจ้าพระยา



Google Play Store



App Store









LINE  
@615hyarj

## ○ ชั้น 2 [ผู้มีสิทธิ์จอง ได้แก่ อาจารย์และบุคลากรของสถาบัน]


### 1. ห้องคอมพิวเตอร์ 1 (COMPUTER ROOM 1)

- + คอมพิวเตอร์ PC จำนวน 74 เครื่อง
- + อุปกรณ์และสิ่งอำนวยความสะดวก ได้แก่ คอมพิวเตอร์ PC รุ่น AIO, ชุดโปรเจคเตอร์, ไมโครโฟน, LAN, WIFI



### 2. ห้องคอมพิวเตอร์ 2 (COMPUTER ROOM 2)

- + คอมพิวเตอร์ PC จำนวน 74 เครื่อง
- + อุปกรณ์และสิ่งอำนวยความสะดวก ได้แก่ คอมพิวเตอร์ PC, ชุดโปรเจคเตอร์, ไมโครโฟน, LAN, WIFI, UPS



### 3. ห้องคอมพิวเตอร์ 3 (COMPUTER ROOM 3) อาคาร B

- + คอมพิวเตอร์ PC จำนวน 88 เครื่อง
- + อุปกรณ์และสิ่งอำนวยความสะดวก ได้แก่ คอมพิวเตอร์ PC รุ่น AIO, ชุดโปรเจคเตอร์, ไมโครโฟน, LAN, WIFI





#### 4. ห้องปฏิบัติการทางดนตรี (MUSIC LAB)

- + จำนวน 18 หลัง
- + อุปกรณ์และสิ่งอำนวยความสะดวก ได้แก่ เปียโน, ซุโดโปรเจคเตอร์, ไมโครโฟน, WIFI



#### 5. ห้องปฏิบัติการ iMAC (iMAC LAB)

- + คอมพิวเตอร์ iMAC จำนวน 50 เครื่อง
- + อุปกรณ์และสิ่งอำนวยความสะดวก ได้แก่ คอมพิวเตอร์ iMAC, คีย์บอร์ดไร้สาย, เมาท์ไร้สาย, ซุโดโปรเจคเตอร์, ไมโครโฟน, WIFI
- + ผู้จองใช้ จะต้องยืม-คืน คีย์บอร์ดและเมาท์ ตามจำนวนใช้งานจริง



#### 6. ห้องสตูดิโอและคาราโอเกะ (STUDIO AND KARAOKE)

- + ซดถ่ายทำและบันทึกวิดีโอระบบดิจิทัล, กล้องบันทึกวิดีโอ 4K, ฉาก Green Screen, ฉากบันทึกภาพนิ่ง, ซดคอมพิวเตอร์ตัดต่อ
- + ห้องคาราโอเกะ จองได้ 1 ชม./ครั้ง จำนวน 5-10 คน



## ➤ อาคาร B

### ○ ชั้น 1 (ผู้มีสิทธิ์จอง ได้แก่ อาจารย์และบุคลากรของสถาบัน)

#### 1. พื้นที่จัดกิจกรรม VIDEO WALL 1-2

- ✚ รองรับได้ประมาณ 150 ที่นั่ง
- ✚ โต๊ะและเก้าอี้, เครื่องเสียงพร้อมไมโครโฟนไร้สาย จำนวน 4 ตัว ระบบฉายภาพแบบโปรเจคเตอร์คุณภาพสูง 4,000 lumen และจอ Smart TV ขนาด 55 นิ้ว, สัญญาณอินเทอร์เน็ต [WIFI]



### ○ ชั้น 3 (ผู้มีสิทธิ์จอง ได้แก่ อาจารย์และบุคลากรของสถาบัน)

#### 1. ห้องฉายภาพยนตร์ (MINI THEATER)

- ✚ รองรับได้ 30 ที่นั่ง
- ✚ อุปกรณ์และสิ่งอำนวยความสะดวก ได้แก่ ห้องสโลป เก้าอี้เลคเชอร์, ระบบฉายภาพแบบโปรเจคเตอร์คุณภาพสูงความสว่าง 4,000 Lumen ขนาดจอรับภาพ 120 นิ้ว ระบบเสียง Dolby stereo Surround 7.1, ไมโครโฟนไร้สาย, คอมพิวเตอร์โน้ตบุ๊ก, LAN, WIFI



## ○ ชั้น 5 (ผู้มีสิทธิ์จอง ได้แก่ อาจารย์และบุคลากรของสถาบัน)

### 1. ห้องประชุมทางนทยุง (MEETING ROOM)

✚ รองรับได้ 100 ที่นั่ง

✚ อุปกรณ์และสิ่งอำนวยความสะดวก ได้แก่ ห้องสโลป เก้าอี้เอนกเซอร์, ระบบฉายภาพแบบโปรเจคเตอร์คุณภาพสูง ความสว่าง 4,000 lumen ขนาดจอรับภาพ 250 นิ้ว ระบบเสียง Dolby stereo Surround 7.1, ไมโครโฟนไร้สาย, ไมค์โฟนเดียม, คอมพิวเตอร์โน้ตบุ๊ก, LAN, WIFI



### 2. พื้นที่จัดกิจกรรม ACTIVITY AREA



จองห้องสำหรับการเรียนการสอน / อบรม  
Booking for Classroom or Training




<https://library.kmitl.ac.th/Dashboards/index.php?action=logout>



## ห้องปฏิบัติการ FABLAB

- ✚ สถานที่ : ชั้น 1 โซน A
- ✚ ห้องปฏิบัติการ FABLab เป็นห้องที่มีเครื่องคอมพิวเตอร์ เครื่องมือ และอุปกรณ์ สำหรับให้บริการนักศึกษา อาจารย์ และบุคลากรของสถาบัน ได้ออกแบบ สร้างสรรค์ชิ้นงาน และนวัตกรรมใหม่ๆ
- ✚ อุปกรณ์และสิ่งอำนวยความสะดวก : 3D Printer, 3D Scanner, 3D Resin, CNC Laser Cut, Computer, Printer, Wifi
- ✚ ติดต่อขอใช้ด้วยตนเอง/สอบถามเพิ่มเติม 02-329-8000 ต่อ 5089  
หรือ กรอกแบบฟอร์ม Link : <https://forms.gle/wqj6jsZChfwxqazu5>  
อีเมล : [makerspace@kmitl.ac.th](mailto:makerspace@kmitl.ac.th)



**About FabLab**

พื้นที่สร้างสรรค์งานร่วมกับทุกคน เพื่อพัฒนาทักษะ(Hard Skills) ความเป็นนวัตกรรมในการคิดสร้างสรรค์(Creativity) ได้ค้นหาแนวคิดในการสร้างสรรค์ผลงานใหม่ ๆ

**PROTOTYPING**

สามารถออกแบบและสร้างสรรค์ชิ้นงานเป็นรูปธรรมได้จริงเพื่อพัฒนาทักษะ (Hard Skills) ในด้านการเป็นผู้ประกอบการและการลงทุน(Entrepreneurship&Startup)

- สร้างแนวคิด
- การออกแบบ
- การได้ทำปฏึกษาด้านเทคนิค

**LASER CUTTING AND ENGRAVING**

บริการสร้างต้นแบบอย่างรวดเร็ว ด้วยเครื่องตัดเลเซอร์ ชิ้นงานจะถูกตัดและแกะสลักด้วยความเร็ว

แหล่งพัฒนาทักษะความสามารถที่ใช้ในการทำงาน (Hard Skills) และทักษะด้านอารมณ์ ความสามารถในการอยู่ร่วมกับผู้อื่น รวมไปถึงการพัฒนาตัวเอง (Soft Skills) ให้กับทุกคน ทุกเพศ ทุกวัย อย่างเปิดกว้าง

KLLC ศูนย์กลางของประสบการณ์ชีวิตที่ไม่สิ้นสุด

**3D PRINTING**

บริการสร้างชิ้นงานต้นแบบ ด้วยการพิมพ์ 3 มิติ ที่สร้างขึ้นจากเส้นพลาสติกและเรซิน

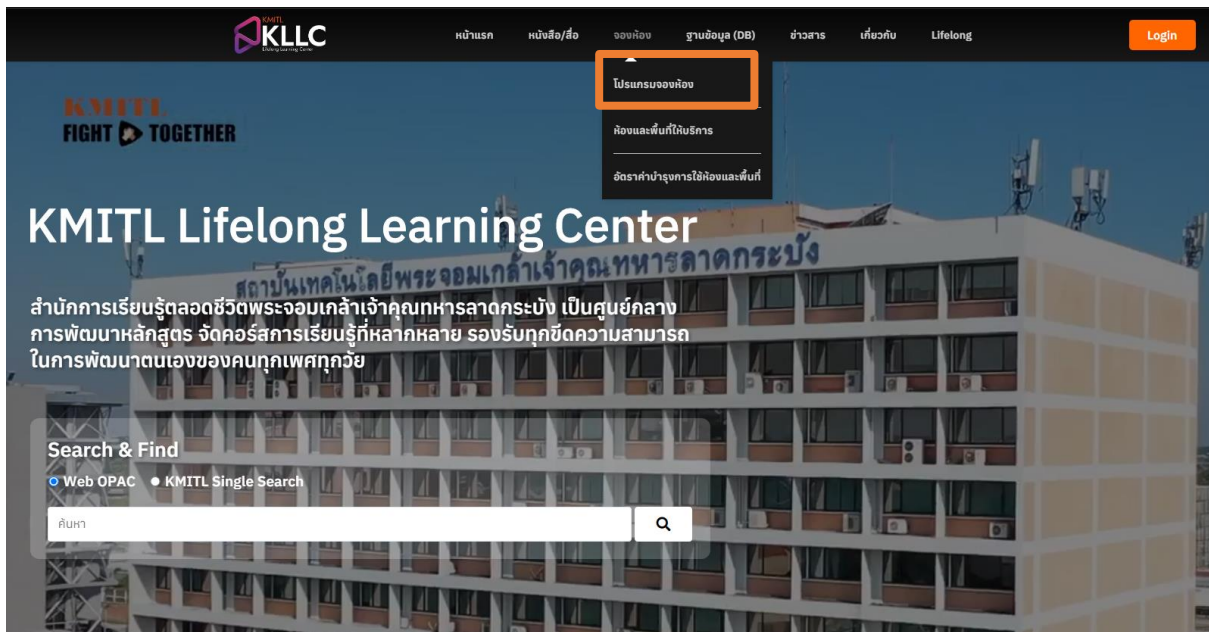


### 3. ขั้นตอนการจอง

โปรแกรมจองห้อง หน้าเว็บไซต์สำนักฯ

<https://www.lib.kmitl.ac.th/>

#### 1. คลิกจองห้อง หรือ โปรแกรมจองห้อง



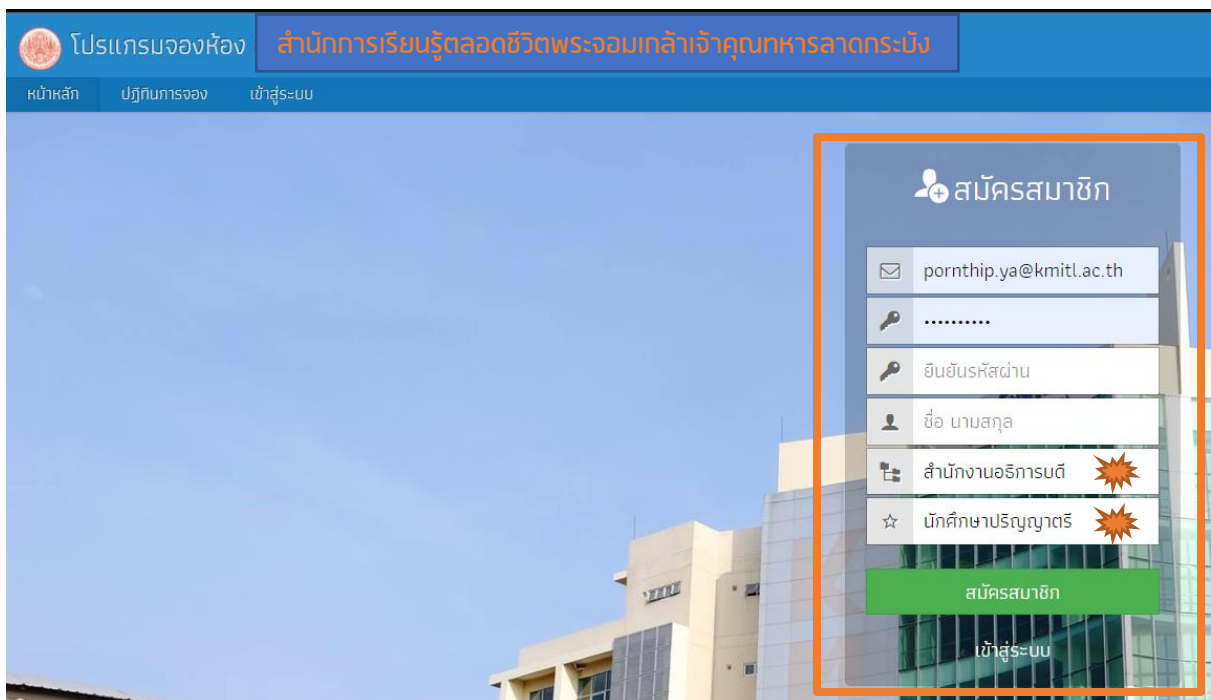
#### 2. คลิกเข้าสู่ระบบ



### 3. เข้าใช้ครั้งแรก สมัครสมาชิก



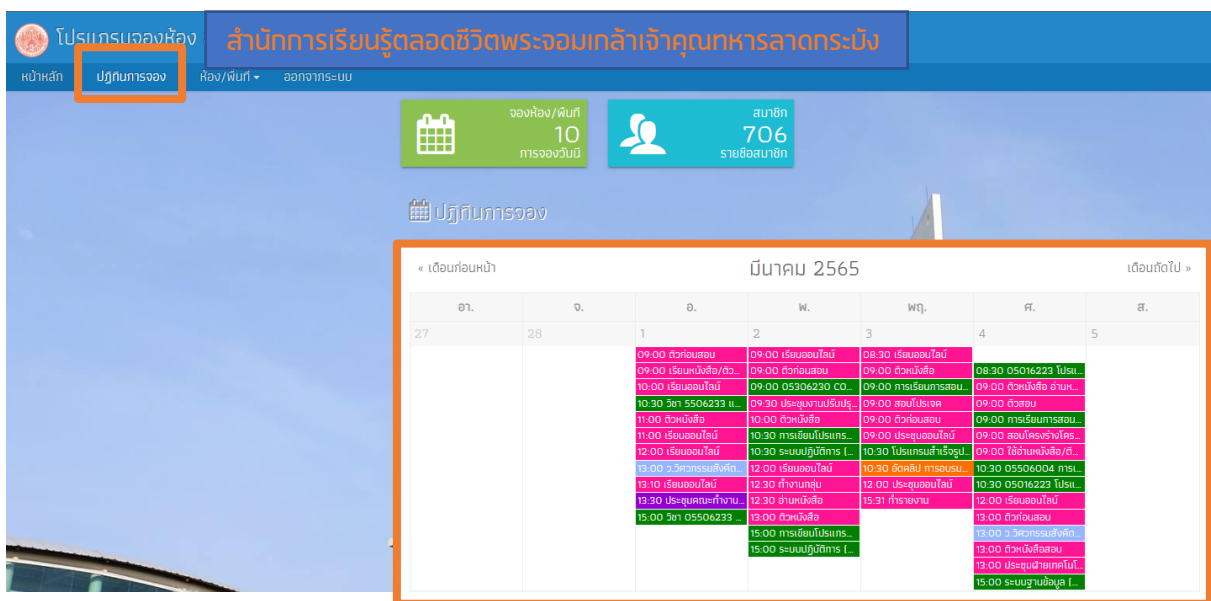
### 4. กรอกรายละเอียดให้ครบถ้วนและถูกต้อง อีเมลสถาบัน / เลือกส่วนงานที่สังกัด / ประเภทสมาชิก และคลิก "สมัครสมาชิก"



## 5. เข้าสู่ระบบ กรอก E-mail และ Password คลิก "เข้าสู่ระบบ"



## 6. เมนู "ปฏิทินการจอง" สำหรับตรวจเช็คห้องที่ถูกจองในแต่ละวันแบบรายเดือน



เมนู "ห้อง/พื้นที่" แสดงเมนูย่อย 3 รายการ ดังนี้

[1] รายการจองของฉัน หมายถึง รายการห้องที่จอง เช็คสถานะ เหตุผลการอนุมัติ/ไม่อนุมัติ

